



Future , we make it brighter





Future , we make it brighter



2024年綜合損益表- YoY

(單位:新台幣\$ 百萬元)

	I —
營業收入淨額	
營業成本	I_
營業毛利	
營業費用	
營業淨利	
營業外收入及支出	 _
稅前淨利	
所得稅費用	 _
本期淨利	
歸屬於本公司業主之本期淨利	
	-
每股盈餘(新台幣\$)- 基本	1


	2024 年		20	YoY	
	金額	%	金額	%	%
	23,047.47	100.0	17,830.19	100.0	29 %
	(18,767.63)	(81.4)	(14,645.36	6) (82.1)	28 %
	4,279.85	18.6	3,184.84	17.9	34 %
	(2,517.43)	(10.9)	(2,271.19) (12.7)	11 %
	1,762.41	7.6	913.65	5.1	93 %
	723.32	3.1	406.19	2.3	78 %
	2,485.73	10.8	1,319.84	7.4	88 %
	(457.30)	(2.0)	(232.26	<u>(1.3)</u>	97 %
	2,028.43	8.8	1,087.58	6.1	87 %
利	1,615.79	7.0	776.96	<u> </u>	108 %
	5.79		2.78	3	108 %

Future, we make it brighter



(單位:新台幣\$ 百萬元)	'24 年第四季			'23年第	YoY	
	金額 %			金額 %		%
營業收入淨額	6,317.01	100.0	1	4,827.89	100.0	31 %
營業成本	(5,148.19)	(81.5)		(3,995.68)	(82.8)	29 %
營業毛利	1,168.82	18.5		832.21	17.2	40 %
營業費用	(647.69)	(10.3)		(599.50)	(12.4)	8 %
營業淨利	521.13	8.2		232.71	4.8	124 %
營業外收入及支出	217.54	3.4		154.90	3.2	40 %
稅前淨利	738.67	11.7		387.61	8.0	91 %
所得稅費用	(251.94)	(4.0)		(63.35)	(1.3)	298 %
本期淨利	486.74	7.7		324.26	6.7	50 %
歸屬於本公司業主之本期淨利	374.15	5.9	=	278.25	5.8	34 %
每股盈餘(新台幣\$)- 基本	1.34			0.99		35 %

Future, we make it brighter



(單位:新台幣\$ 百萬元)2024.12.312024.9.30金額%金額%金額%金額%流動資產總計21,988.2485.320,980.4084.7現金及金融資產-流動13,297.8851.611,908.5348.1應收款項4,897.1519.05,384.7821.7存貨3,594.9813.93,522.4314.2非流動資產總計3,787.8414.73,801.5015.3不動產、廠房及設備2,828.5411.02,659.8710.7	2023.12. 金額 17,277.62 9,921.83 4,376.30 2,803.91	.31 % 82.5 47.4 20.9
流動資產總計21,988.2485.320,980.4084.7現金及金融資產-流動13,297.8851.611,908.5348.1應收款項4,897.1519.05,384.7821.7存貨3,594.9813.93,522.4314.2非流動資產總計3,787.8414.73,801.5015.3	17,277.62 9,921.83 4,376.30	82.5 47.4
現金及金融資產-流動 13,297.88 51.6 11,908.53 48.1 應收款項 4,897.15 19.0 5,384.78 21.7 存貨 3,594.98 13.9 3,522.43 14.2 非流動資產總計 3,787.84 14.7 3,801.50 15.3	9,921.83 4,376.30	47.4
應收款項 存貨4,897.1519.05,384.7821.7方貨3,594.9813.93,522.4314.2非流動資產總計3,787.8414.73,801.5015.3	4,376.30	
存貨3,594.9813.93,522.4314.2非流動資產總計3,787.8414.73,801.5015.3		20.9
非流動資產總計 3,787.84 14.7 3,801.50 15.3	2,803.91	20.0
		13.4
不動產、廠房及設備 2,828.54 11.0 2,659.87 10.7	3,665.06	17.5
	2,588.54	12.4
資產總計 25,776.09 100.0 24,781.90 100.0	20,942.68	100.0
流動負債總計 8,164.98 31.7 8,157.50 32.9	5,801.75	27.7
短期銀行借款 0.00 0.0 0.00 0.0	0.00	0.0
應付款項 4,669.45 18.1 4,937.25 19.9	3,028.09	14.5
其他應付款 2,579.41 10.0 2,400.29 9.7	1,931.44	9.2
非流動負債總計 324.31 1.3 272.17 1.1	313.33	1.5
負債總計 8,489.30 32.9 8,429.67 34.0	6,115.07	29.2
權益總計 17,286.79 67.1 16,352.23 66.0	14,827.60	70.8
主要財務指標		
應收款項平均收現日數 74 81	86	
存貨平均銷售日數 66 68	81	
流動比率 269% 257%	298%	
負債比率 33% 34%	29%	

Future, we make it brighter

| | | | 5

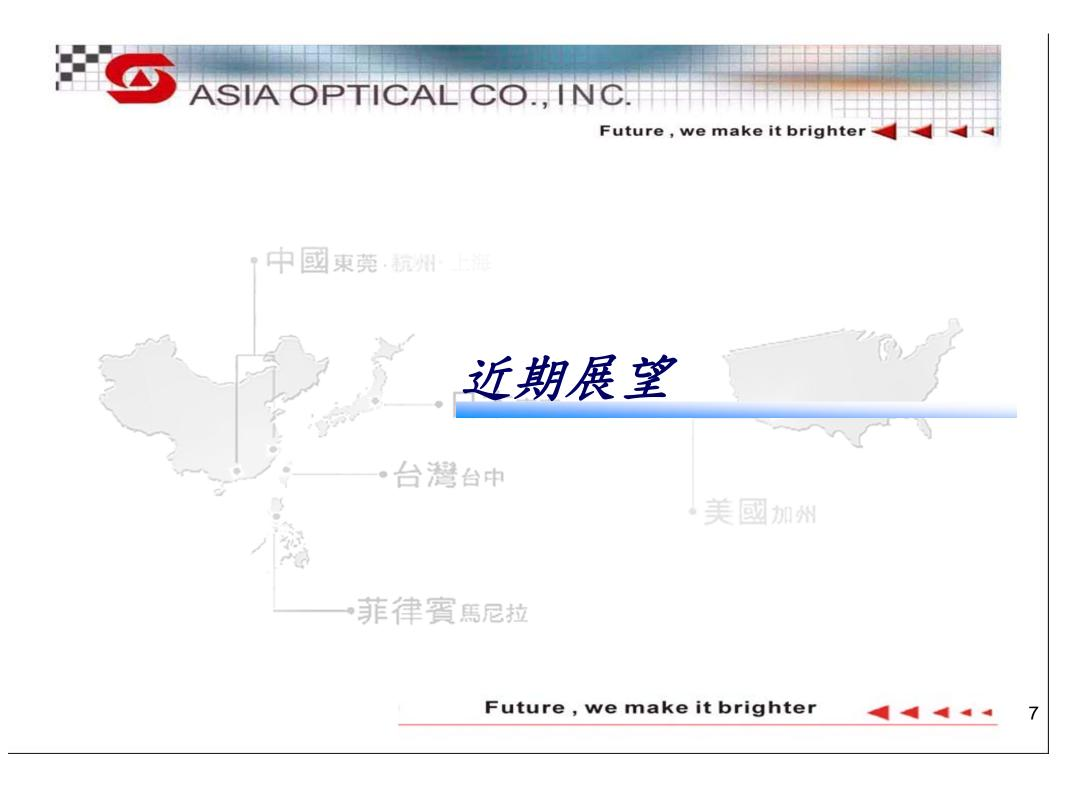
ASIA OPTICAL CO., INC.

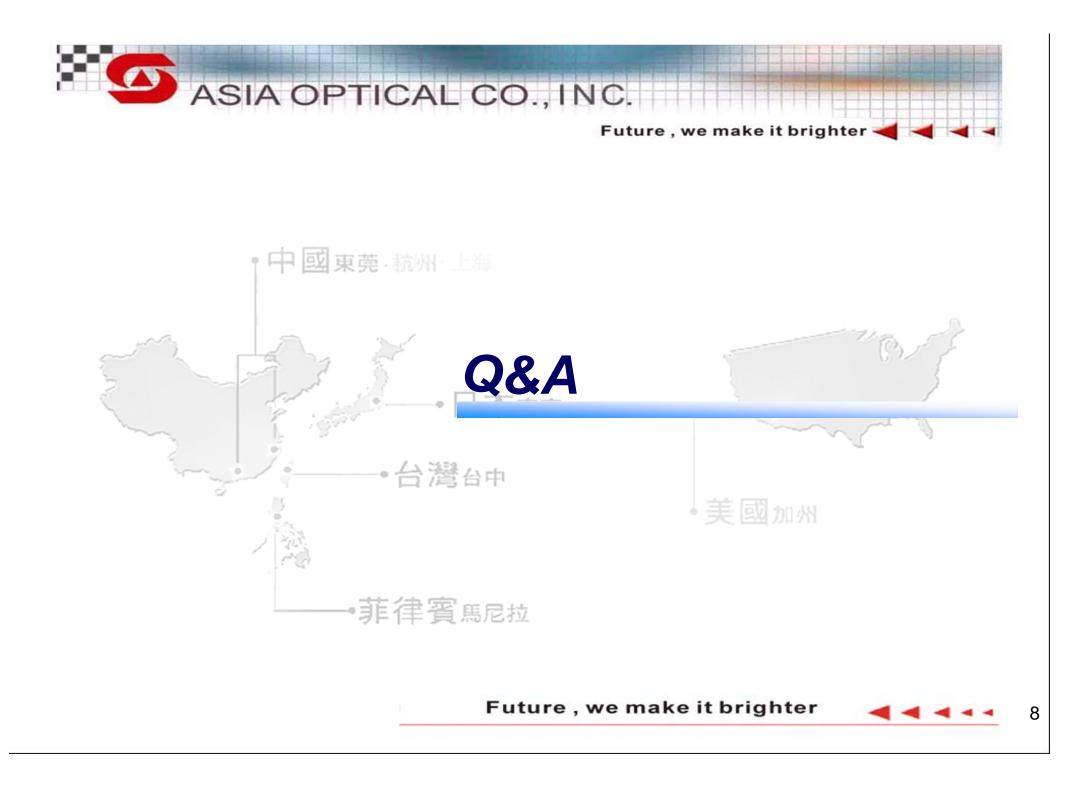
Future , we make it brighter 🔫 🔫

2024年現金流量表-YoY

金額 金額 金額 査業活動之淨現金流入 3,826.73 2,239 本期稅前淨利 折舊及攤銷費用 2,485.73 1,319 折舊及攤銷費用 710.60 584 其他 630.39 335 投資活動之淨現金流出 (638.18) (727 購買不動產、廠房 及設備 (896.58) (535 其他 (595.62) (867 現金股利 (502.64) (530 現金股利 (502.64) (530 損償本金償還 (20.01) (20 (316	單位:新台幣\$ 百萬元)	2024年	2023年
本期稅前淨利 折舊及攤銷費用 其他2,485.73 710.601,319 584投資活動之淨現金流出(638.18)(727購置不動產、廠房及設備 其他(638.18)(727購置不動產、廠房及設備 其他(896.58) (535(535) (535)第貧活動之淨現金流出(595.62)(867現金股利 租賃本金償還 其他(502.64) (20.01) (72.98)(530 (316)			金額
折舊及攤銷費用 其他710.60584其他630.39335投資活動之淨現金流出(638.18)(727購置不動產、廠房及設備 其他(896.58)(535其他(896.58)(192第資活動之淨現金流出(595.62)(867現金股利 租賃本金償還 其他(502.64)(530其他(502.64)(20.01)其他(316	業活動之淨現金流入	3,826.73	2,239.85
其他630.39其他630.39投資活動之淨現金流出(638.18)購置不動產、廠房及設備 其他(896.58) (192第資活動之淨現金流出(595.62)現金股利 租賃本金償還 其他(502.64) (20.01) (72.98)	本期稅前淨利	2,485.73	1,319.84
投資活動之淨現金流出 (638.18) (727 購置不動產、廠房及設備 (896.58) (535 其他 258.39 (192 第資活動之淨現金流出 (595.62) (867 現金股利 (502.64) (530 租賃本金償還 (20.01) (20.01) 其他 (316	折舊及攤銷費用	710.60	584.06
購置不動產、廠房及設備 其他(896.58) 258.39(535 (192 籌資活動之淨現金流出 (595.62)(867 (867)現金股利 租賃本金償還 其他(502.64) (20.01) (72.98)(316	其他	630.39	335.95
其他 <u> 等資活動之淨現金流出</u> (192 <u> 等資活動之淨現金流出</u> (595.62)(867 現金股利 租賃本金償還 其他 (20.01)(20.01)(200 (316) (316)	資活動之淨現金流出	(638.18)	(727.92)
等資活動之淨現金流出 (595.62) (867 現金股利 (502.64) (530 租賃本金償還 (20.01) (20.01) 其他 (72.98) (316	購置不動產、廠房 及設備	(896.58)	(535.09)
現金股利 (502.64) (530 租賃本金償還 (20.01) (20 其他 (72.98) (316	其他	258.39	(192.84)
租賃本金償還 (20.01) (20.1) 其他 (72.98) (316)	資活動之淨現金流出	(595.62)	(867.38)
其他 (72.98) (316	現金股利	(502.64)	(530.56)
	租賃本金償還	(20.01)	(20.55)
匯率變動之影響數 801.97 (76	其他	(72.98)	(316.27)
	率變動之影響數	801.97	(76.77)
現金淨增加 3,394.89 567	金淨增加	3,394.89	567.78

Future, we make it brighter







Future , we make it brighter 🔫

Safe Harbor Notice

We have made forward-looking statements in the presentation. Our forward-looking statements contain information regarding, among other things, our financial conditions, future expansion plans and business strategies. We have based these forward-looking statements on our current expectations and projections about future events. Although we believe that these expectations and projections are reasonable, such forward-looking statements are inherently subject to risks, uncertainties, and assumptions about us.

We undertake no obligation to publicly update or revise any forward-looking statements whether as a result of new information, future events or otherwise. In light of these risks, uncertainties and assumptions, the forward-looking events in the conference might not occur and our actual results could differ materially from those anticipated in these forward-looking statements.

——·菲律賓馬尼拉

Future, we make it brighter

